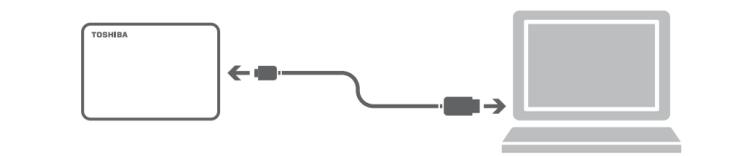


TOSHIBA

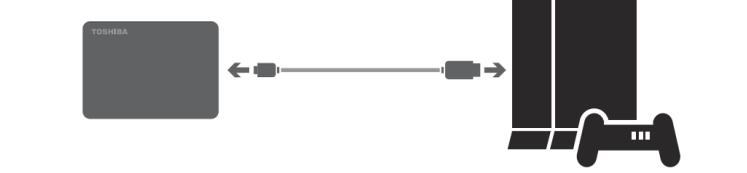
Quick Start Guide

Canvio series

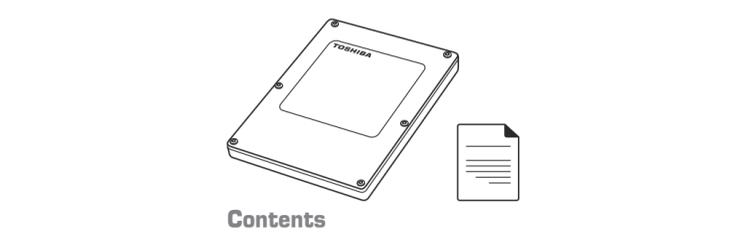
- Canvio Flex/Slim/Advance/Basics/Ready



- Canvio Gaming



Internal Hard Disk Drive series (2.5-inch/3.5-inch) – N300/X300/P300/L200



EN SAFETY INSTRUCTIONS

Please refer to "Instruction Manual for Safety and Comfort":

www.toshiba-storage.com/support/
If the drive behaves not as expected or you have doubts about the electrical safety, please contact immediately the TOSHIBA hotline or an authorised reseller!

- Do not allow any liquids or metal objects such as screws, staples or paper clips to enter the drive.
- Do not use this drive if it has sustained any type of damage.
- Do not place your drive where it will be exposed to excess heat or extremely low temperatures.
- Do not leave this drive connected while cleaning.
- Never place your drive in a damp environment.
- Never place your drive on a heat sensitive surface.

TOSHIBA SUPPORT

Need help?

Please contact TOSHIBA's hard drive and storage products support page: **www.toshiba-storage.com/support/**

For warranty claims, please check:

www.toshiba-storage.com/warranty-claims

Data Recovery: **www.toshiba-storage.com/data-recovery/**

REGULATORY INFORMATION

CE compliance

This product is CE marked in accordance with the requirements of the applicable EU Directives. Responsible for CE marking is Toshiba Electronics Europe GmbH, Hansaallee 181, 40549 Düsseldorf, Germany.

UKCA compliance

This product is UKCA marked in accordance with the requirements of the applicable UK Standards. Responsible for UKCA marking is Toshiba Electronics Europe GmbH-UK branch, 1 Princes Road, KT13 9TU Weybridge Surrey, UK.

Following information is only valid for EU-member States: **DISPOSAL OF PRODUCTS:**

The use of the symbol indicates that this product may not be treated as household waste. By ensuring this product is disposed of correctly, you will help prevent potential negative consequences for the environment and human health, which could otherwise be caused by inappropriate waste handling of this product. For more detailed information about recycling of this product, please contact your local city office, your household waste disposal service or the shop where you purchased the product.

For more information, please visit: **www.toshiba-storage.com**

EN

Installation

- Canvio

For details about your TOSHIBA product, please refer to the User's Manual & Instruction Manual for Safety and Comfort (uploaded on the drive itself) or online documentation which contains additional information. **www.toshiba-storage.com/support/**
Please check device compatibility and connecting instructions by reviewing the applicable user's manuals for such device.

-N300/X300/P300/L200

For installation into your personal computer, please consult your computer's installation manual carefully. Toshiba highly recommends that installation be carried out by a skilled professional.

CZ

Instalace

- Canvio

Podrobnosti o tomto produktu TOSHIBA najdete v Uživatelské příručce a v Příručce s pokyny pro bezpečnost a pohodlí (jsou nacepany přímo v jednotce) nebo v online dokumentaci, která obsahuje další informace. **www.toshiba-storage.com/support/**
Zkontrolujte kompatibilitu zařízení a podívejte se na pokyny pro připojení v příslušných uživatelských příručkách zařízení.

-N300/X300/P300/L200

Při instalaci do vašeho osobního počítače si pečlivě přečtěte instalační příručku pro váš počítač. Společnost Toshiba důrazně doporučuje, aby instalaci provedl zkušený profesionál.

DE

Installation

- Canvio

Ausführliche Informationen zu Ihrem TOSHIBA-Produkt finden Sie im Benutzerhandbuch und im Handbuch für sicheres und angenehmes Arbeiten (auf der Festplatte) oder in der Online-Dokumentation, die zusätzliche Informationen enthält. **www.toshiba-storage.com/support/**
Überprüfen Sie die Kompatibilität des Geräts und lesen Sie die Anschlussanleitungen im Benutzerhandbuch des Geräts.

-N300/X300/P300/L200

Um die Festplatte in Ihrem Computer zu installieren, lesen Sie bitte aufmerksam die Informationen im Installationshandbuch des Computers. Toshiba empfiehlt dringend, die Installation von einer geschulten Fachkraft ausführen zu lassen.

DK

installation

- Canvio

Du kan finde flere oplysninger om dit TOSHIBA-produkt i brugerhåndbogen og instruktionshåndbogen for sikkerhed og komfort (findes på drevet) eller i online-dokumentationen, som indeholder yderligere oplysninger. **www.toshiba-storage.com/support/**
Kontroller enhedens kompatibilitet og tilslutningsinstruktionerne ved at læse den relevante brugenvejledning til den pågældende enhed.

-N300/X300/P300/L200

Når du installerer den i din pc, bør du læse installationsvejledningen til din computer omhyggeligt. Toshiba anbefaler kraftigt, at installationen foretages af en kompetent fagmand.

ES

Instalación

- Canvio

Para obtener información sobre el producto TOSHIBA, consulte el Manual del usuario y el Manual de instrucciones de seguridad y comodidad (cargados en la propia unidad) o la documentación en línea, que contiene información adicional. **www.toshiba-storage.com/support/**
Consulte la compatibilidad de los dispositivos y las instrucciones de conexión revisando los manuales de usuario de los correspondientes dispositivos.

-N300/X300/P300/L200

Para instalarla en su ordenador, consulte detenidamente el manual de instalación de su ordenador. Toshiba recomienda encarecidamente que la instalación la lleve a cabo un profesional cualificado.

FI

Asentaminen

- Canvio

TOSHIBA-tuotteesta on lisätietoja käyttöohjeessa ja turvaoppaassa, jossa kerrotaan käyttömuokavuudesta ja -turvallisudesta (ladattu asemaan) tai online-dokumenttaossa, joka sisältää lisätietoja. **www.toshiba-storage.com/support/**
Tarkista laitteen yhteensopivuus ja katso yhdistämisohjeet sen käyttöohjeesta.

-N300/X300/P300/L200

Sen yhdistämiseksi tietokoneeseen on lisätietoja tietokoneen asennusoppaassa. Toshiba suosittelee, että sen asentaminen annetaan osaavan ammattilaisen tehtäväksi.

FR

Installation

- Canvio

Pour plus de détails sur ce produit TOSHIBA, consultez le manuel de l'utilisateur, ainsi qu'au Manuel d'instruction pour votre sécurité et votre confort (chargé directement sur le lecteur) ou la documentation en ligne, qui contient des informations supplémentaires. **www.toshiba-storage.com/support/**
Vérifiez la compatibilité de l'appareil et consultez les instructions de connexion dans le manuel de l'utilisateur de ce type d'appareil.

-N300/X300/P300/L200

Avant d'installer ce disque sur votre ordinateur, veuillez consulter attentivement la notice de votre ordinateur. Toshiba recommande de confier l'installation à un professionnel qualifié.

GR

Εγκατάσταση

- Canvio

Για λεπτομερείς σχετικά με το προϊόν της TOSHIBA που διαθέτετε, ανατρέξτε στο Εγχειρίδιο Οδηγών για την Ασφάλεια και την Άνεση (βα το βρείτε στην ίδια τη μονάδα) ή στην online τεκμηρίωση που περιέχει πρόσθετες πληροφορίες. **www.toshiba-storage.com/support/**
Ελέγξτε τη συμβατότητα συσκευών και τις οδηγίες σύνδεσης ανατρέκοντας στα αντίστοιχα εγχειρίδια χρήσης για τέτοιες συσκευές.

-N300/X300/P300/L200

Για εγκατάσταση στον προσωπικό σας υπολογιστή, διαβάστε προσεκτικά το εγχειρίδιο εγκατάστασης του υπολογιστή σας. Η Toshiba συνιστά ιδιαίτερα τη εγκατάσταση να πραγ στατισθεί από έναν καταρτισμένο επαγγελματία.

HR

Instalacija

- Canvio

U vezi pojedinosti o TOSHIBA proizvodu pogledajte Korisnički priručnik i Priručnik za rukovanje za sigurnost i udobnost (učitan u samom pogonu) ili u dokumentaciji na internetu koja sadrži dodatne informacije. **www.toshiba-storage.com/support/**
Provjerite kompatibilnost uređaja i upute za spajanje u odgovarajućim priručnicima za uređaj.

-N300/X300/P300/L200

U vezi instalacije tvrdog diska u računalo, pažljivo pročitajte priručnik vašeg računala. Toshiba snažno preporučuje da instalaciju obavi ovlašten profesionalni tehničar.

-N300/X300/P300/L200

U vezi instalacije u računalo, pažljivo pročitajte priručnik vašeg računala. Toshiba snažno preporučuje da instalaciju obavi ovlašten profesionalni tehničar.

-N300/X300/P300/L200

U vezi instalacije u računalo, pažljivo pročitajte priručnik vašeg računala. Toshiba snažno preporučuje da instalaciju obavi ovlašten profesionalni tehničar.

-N300/X300/P300/L200

U vezi instalacije u računalo, pažljivo pročitajte priručnik vašeg računala. Toshiba snažno preporučuje da instalaciju obavi ovlašten profesionalni tehničar.

-N300/X300/P300/L200

-N300/X300/P300/L200

-N300/X300/P300/L200

-N300/X300/P300/L200

-N300/X300/P300/L200

-N300/X300/P300/L200

-N300/X300/P300/L200

-N300/X300/P300/L200

-N300/X300/P300/L200

-N300/X300/P300/L200

-N300/X300/P300/L200

-N300/X300/P300/L200

-N300/X300/P300/L200

-N300/X300/P300/L200

-N300/X300/P300/L200

-N300/X300/P300/L200

-N300/X300/P300/L200

-N300/X300/P300/L200

-N300/X300/P300/L200

-N300/X300/P300/L200

-N300/X300/P300/L200

-N300/X300/P300/L200

-N300/X300/P300/L200

-N300/X300/P300/L200

-N300/X300/P300/L200

-N300/X300/P300/L200

-N300/X300/P300/L200

-N300/X300/P300/L200

-N300/X300/P300/L200

-N300/X300/P300/L200

-N300/X300/P300/L200

-N300/X300/P300/L200

-N300/X300/P300/L200

-N300/X300/P300/L200

-N300/X300/P300/L200

-N300/X300/P300/L200

HR

Instalacija

- Canvio

U vezi pojedinosti o TOSHIBA proizvodu pogledajte Korisnički priručnik i Priručnik za rukovanje za sigurnost i udobnost (učitan u samom pogonu) ili u dokumentaciji na internetu koja sadrži dodatne informacije. **www.toshiba-storage.com/support/**
Provjerite kompatibilnost uređaja i upute za spajanje u odgovarajućim priručnicima za uređaj.

-N300/X300/P300/L200

U vezi instalacije tvrdog diska u računalo, pažljivo pročitajte priručnik vašeg računala. Toshiba snažno preporučuje da instalaciju obavi ovlašten profesionalni tehničar.

HU

Telepítés

- Canvio

A TOSHIBA termékkel kapcsolatos bővebb információkért tekintse meg a Felhasználói kézikönyvet és a Biztonsági és kényelmi utasítások kézikönyvét (ezeket megtalálja magán a meghajtón) vagy az online dokumentációt. **www.toshiba-storage.com/support/**
Kérjük, ellenőrizze az eszköz kompatibilitását és csatlakoztatási utasítását az adott eszközhöz tartozó felhasználói kézikönyben.

-N300/X300/P300/L200

A személyi számítógépre való beszereléssel kapcsolatban tekintse át alaposan a számítógép telepítési kézikönyvét. A Toshiba azt javasolja, hogy a beszerelést bízza képzett szakemberre.

IT

Installazione

- Canvio

Per ulteriori informazioni sul prodotto TOSHIBA, consultare il Manuale utente e il Manuale di istruzioni per la sicurezza e il comfort (presenti sull'unità stessa) o la documentazione online, che contiene informazioni aggiuntive. **www.toshiba-storage.com/support/**
Controllare la compatibilità del dispositivo e le istruzioni per il collegamento facendo riferimento al manuale utente del dispositivo stesso.

-N300/X300/P300/L200

Per l'installazione dell'unità nel personal computer, è necessario consultare attentamente il manuale di installazione del computer. Toshiba consiglia vivamente di fare eseguire l'installazione da un tecnico professionista.

NL

Installatie

- Canvio

Voor meer informatie over uw TOSHIBA-product raadpleegt u de gebruikershandleiding en de Instructiehandleiding voor veiligheid en comfort (geüpload op het station zelf) of de online-documentatie die aanvullende informatie bevat. **www.toshiba-storage.com/support/**
Controleer de compatibiliteit en aansluitinstructies voor een apparaat in de gebruikershandleiding van het desbetreffende apparaat.

-N300/X300/P300/L200

Voor de installatie in uw personal computer dient u de installatiehandleiding van uw computer zorgvuldig te lezen. Toshiba beveelt ten zeerste aan de installatie te laten uitvoeren door een ervaren professional.

NO

Installasjon

- Canvio

Hvis du vil ha mer informasjon om TOSHIBA-produktet, kan du se brukerhåndboken og sikkerhetsveiledningen (lagret på produktet), eller den elektroniske dokumentasjonen som inneholder mer informasjon. **www.toshiba-storage.com/support/**
Kontroller enhetens kompatibilitet og tilkoblingsinstruksjoner ved å se gjennom den aktuelle brukerhåndboken for enheten.

-N300/X300/P300/L200

Se nyei i brukerhåndboken for datamaskinen for informasjon om installasjon i datamaskinen. Toshiba anbefaler på det sterkeste at installasjonen utføres av en profesjonell.

PL

Instalacja

- Canvio

Aby uzyskać szczegółowe informacje dotyczące produktu firmy TOSHIBA, należy skorzystać z Podręcznika użytkownika oraz Podręcznika bezpieczeństwa i wygodnego korzystania z urządzenia (dostępnego na dysku) lub dokumentacji online zawierającej dodatkowe informacje. **www.toshiba-storage.com/support/**
Aby sprawdzić zgodność urządzenia i uzyskać instrukcje dotyczące podłączenia, należy skorzystać z podręcznika użytkownika danego urządzenia.

-N300/X300/P300/L200

Aby zainstalować ten produkt w swoim komputerze osobistym, należy uważnie przeczytać podręcznik instalacji dostarczony z komputerem. Firma Toshiba zdecydowanie zaleca wykonanie instalacji przez wykwalifikowanego specjalistę.

PT

Instalação

- Canvio

Para obter informação detalhada acerca do seu produto TOSHIBA, consulte o Manual do Utilizador e o Manual de Instruções para Segurança e Conforto (contido na própria unidade) ou a documentação online, que contém mais informações. **www.toshiba-storage.com/support/**
Por favor, verifique a compatibilidade do dispositivo e as instruções de ligação, revendo os manuais do utilizador aplicáveis para esse dispositivo.

-N300/X300/P300/L200

Para fazer a instalação no seu computador pessoal, consulte atentamente o manual de instalação do seu computador. A Toshiba recomenda vivamente que a instalação seja feita por um profissional experiente.

RS

Instalacija

- Canvio

Za detalje o ovom proizvodu kompanije TOSHIBA pogledajte korisnički priručnik i Priručnik za uputstvima za bezbednost i udobnost (nalazi se na samoj disk jedinici) ili elektronsku dokumentaciju na mreži koja sadrži više pojedinosti. **www.toshiba-storage.com/support/**
Provjerite kompatibilnost uređaja i uputstva za povezivanje u odgovarajućim korisničkim priručnicima za dotični uređaj.

-N300/X300/P300/L200

Za instalaciju na vaš lični računar, pažljivo pogledajte priručnik za instalaciju računara. Toshiba posebno preporučuje da instalaciju obavi stručna osoba.

-N300/X300/P300/L200

-N300/X300/P300/L200

-N300/X300/P300/L200

-N300/X300/P300/L200

-N300/X300/P300/L200

-N300/X300/P300/L200

-N300/X300/P300/L200

-N300/X300/P300/L200

-N300/X300/P300/L200

-N300/X300/P300/L200

-N300/X300/P300/L200

-N300/X300/P300/L200

-N300/X300/P300/L200

-N300/X300/P300/L200

-N300/X300/P300/L200

-N300/X300/P300/L200

-N300/X300/P300/L200

-N300/X300/P300/L200

-N300/X300/P300/L200

-N300/X300/P300/L200

-N300/X300/P300/L200

-N300/X300/P300/L200

-N300/X300/P300/L200

-N300/X300/P300/L200

-N300/X300/P300/L200

-N300/X300/P300/L200

-N300/X300/P300/L200

-N300/X300/P300/L200

-N300/X300/P300/L200

-N300/X300/P300/L200

-N300/X300/P300/L200

-N300/X300/P300/L200

-N300/X300/P300/L200

-N300/X300/P300/L200

-N300/X300/P300/L200

-N300/X300/P300/L200

-N300/X300/P300/L200</

